

S n

PE

LI

Objektlösungen

DESIGN
FUNKTION
QUALITÄT

LEIDENSCHAFT UND UNENDLICHE ANSTRENGUNG MACHEN UNSERE TÜREN ZU EINEM PERFEKTEN PRODUKT

Wenn Sie unsere langjährige fachliche Erfahrung und unser breites Angebot hinzunehmen, wird SAPELI zum idealen Partner für die komplette Lieferung von Türensets in einer Objektausführung.

Wir sind uns der spezifischen Anforderungen jedes Projekts voll bewusst und verfolgen deshalb stets einen individuellen Ansatz. So können wir Lösungen bieten, die alle Ansprüche des Bauherrn zu 100 % erfüllen. Mit Begeisterung nehmen wir auch atypische Anforderungen an, die den finalen Effekt noch einen Schritt weiter verbessern können.

Auf den folgenden Seiten zeigen wir Ihnen anhand interessanter Projekte einige der vielfältigen Möglichkeiten, die durchdachte und ästhetisch ansprechende Lösungen bieten. Ganz gleich, ob es sich um einen Wohnkomplex oder ein Krankenhausgebäude handelt – dank unseres breiten Angebots an Holztüren und Glaswänden finden Sie in Zusammenarbeit mit SAPELI garantiert die ideale Lösung.

INHALTSVERZEICHNIS

WOHNHÄUSER	6 - 45
GEWERBE - UND VERWALTUNGS - OBJEKTE	46 - 73
HOTEL - KOMPLEXE	74 - 97
GESUNDHEITS - EINRICHTUNGEN	98 - 113
BILDUNGS - EINRICHTUNGEN	114 - 123
TECHNISCHE UND INDUSTRIE - OBJEKTE	124 - 137
EIGENHEIME UND VILLEN	138 - 175
WOHNUNGEN	176 - 193

WOHNHÄUSER

Moderne Interieurs haben in puncto Qualität und Design einen enormen Fortschritt gemacht, und oft entscheiden Details über den Gesamterfolg. SAPELL als Partner für die Lieferung kompletter Türensätze zu wählen, könnte genau dieses entscheidende Detail sein. Mit uns können Sie auf ein breites Angebot, erstklassige Qualität und professionelle technische Unterstützung in jeder Projektphase zählen.

Das Angebot an Modellreihen umfasst sowohl traditionelle als auch moderne, designorientierte Türausführungen. Viele dieser Modelle setzen auf beliebte und zeitlose Materialien wie Glas. In Kombination mit standardmäßigen Holzinrentüren und in einem ausgewogenen Verhältnis eingesetzt, verleihen sie jedem Interieur einen Hauch von Luxus und sorgen zugleich für eine hellere, freundliche Atmosphäre.



PARVI Cibulka

473

Türen



Best of Realty
Nejlepší z realit

BAUINVESTOR

YIT Stavo

ARCHITEKT

Doc. Ing. arch. Jakub Cigler

AUSFÜHRENDER PARTNER

SAPELI Development

ORT

Prag-Körbe

SPEZIFIZIERUNG DER TÜREN

- stumpf einschlagende Türen und Schiebetüren Elegant
- Oberfläche CPL-Laminat Weiß Glatt
- Umfassungszargen Normal
- Höhe der Türen 210 cm und 240 cm

ÜBER DAS PROJEKT

Die ehemalige Meopta-Fabrik im Prager Stadtteil Košíře, in unmittelbarer Nähe des Parks Cibulka und des Naturdenkmals Vidoule, wurde in einen Wohnkomplex mit 150 modernen und originellen Loftwohnungen umgewandelt.



PARVI

1185

1185





Bei den verwendeten Beschlägen stehen nicht nur die Optik, sondern auch die perfekte Funktionalität im Fokus. Daher werden sowohl unsere Türen als auch Schlösser und andere Komponenten auf mindestens 200.000 Zyklen getestet.



Die stumpfe Ausführung der Türen ist praktisch untrennbar mit den verdeckt liegenden Premium-Türbändern Tectus verbunden.

GARDEN LOFTS

339

Türen

BAUINVESTOR

Pechlátova 50 DEVELOPMENT s. r. o.

ARCHITEKT

Ing. Jan Kasl, studio Morix

AUSFÜHRENDER PARTNER

SAPELI Development

ORT

Prag

SPEZIFIZIERUNG DER TÜREN

- stumpf einschlagende Türen Elegant
- Oberfläche Premium Farbe Weiß Glatt
- Sicherheitstüren Goliath RC2 und Argos RC3
- schwarze Beschläge M&T

ÜBER DAS PROJEKT

Das Projekt Garden Lofts, gelegen in der Nähe der Metrostation Radlická, zählt mit seinem exklusiven Charakter zu den kleineren Wohnbauten in Prag. Es umfasst insgesamt 22 Luxuswohnungen.







Glas, insbesondere in Form einer trendigen Industrie-Glastrennwand, bringt nicht nur mehr Licht ins Interieur, sondern verleiht ihm auch eine ansprechende Ästhetik.



SAPOLI-Sicherheitsüren eignen sich nicht nur als Haus- oder Wohnungstüren. Dank ihrer robusten Konstruktion bieten sie zuverlässigen Schutz vor Einbrechern und ungünstigen Umgebungseinflüssen.

WOHNRESIDENZ ERBENOVA



BAUINVESTOR

EBM Partner

ARCHITEKT

ADR – Petr Kolář, Aleš Lapka

AUSFÜHRENDER PARTNER

SAPELI Development

ORT

Prag

SPEZIFIZIERUNG DER TÜREN

- stumpf einschlagende Türen Elegant
- Oberfläche CPL-Laminat Weiß Glatt und Schwarz Grafit U961
- Umfassungszargen Normal
- Sicherheitstüren Goliath RC3
- Magnetschloss, Premium Türbänder Simonswerk und Beschläge M&T

ÜBER DAS PROJEKT

Die Wohnresidenz Erbenova mit ihren 23 Luxuswohnungen befindet sich im traditionellen Wohnviertel Prag 5. Dieses einzigartige Projekt zeichnet sich durch großzügige Terrassen und Dachgärten aus.







A white, minimalist door with a silver handle and lock, set in a white frame.

A window with white horizontal blinds, partially open, showing a view of the outdoors.

A white electrical outlet with three sockets, located on the wall to the left of the door.

A white light switch with three buttons, located on the wall to the right of the door.

A white electrical outlet with one socket, located on the wall to the right of the door.

Die rosettenlosen Beschläge mit integrierter Schließfunktion können das Design jeglicher Tür unterstreichen.



Die rosettenlosen Beschläge mit integrierter Schließfunktion unterstreichen das Design jeder Tür. Das Interieur wurde durch die Sicherheitstür Golias RC3 mit einer beeindruckenden Höhe von 230 cm und einer Oberfläche in HPL Graphitschwarz ergänzt.

EVERGREEN



BAUINVESTOR

Doma je doma s. r. o.

ARCHITEKT

Ing. arch. Michal Skrbek

AUSFÜHRENDER PARTNER

SAPELI Development

ORT

Prag

SPEZIFIZIERUNG DER TÜREN

- gefälzte Türen Elegant
- Oberfläche CPL-Laminat und Furnier
- Sicherheitstüren Argos RC3

ÜBER DAS PROJEKT

Das Immobilienentwicklungsprojekt EVERGREEN wurde im Nordwesten des Prager Stadtteils Ďáblice realisiert, zwischen den Straßen U Spoju und Statková im Bezirk Prag 8.





ZWEI HÄUSER



BAUINVESTOR

KARLÍN GROUP

ARCHITEKT

Architekten aus dem Atelier Bevk Perović Arhitekti

AUSFÜHRENDE PARTNER

SAPELI Development

ORT

Prag-Karolinenthal

SPEZIFIZIERUNG DER TÜREN

- stumpf einschlagende Türen Elegant
- Oberfläche Farbe Premium Weiß Glatt
- moderne Umfassungszargen Obtus
- Sicherheitstüren Golias RC3
- Höhe der Türen 210 cm

ÜBER DAS PROJEKT

ZWEI HÄUSER ist eine neue Premium-Wohnresidenz aus der Werkstatt der KARLÍN GROUP, die den Beginn einer neuen Ära im Stadtteil Karlín mitgestaltete.





ROHAN CITY



BAUINVESTOR

Sekyra Group, a. s.

ARCHITEKT

Eva Jiříčková

AUSFÜHRENDER PARTNER

SAPALI Development

ORT

Prag-Karolinenthal

SPEZIFIZIERUNG DER TÜREN

- stumpf einschlagende Türen Elegant
- Oberfläche Farbe Premium Weiß Glatt und Furnier Eiche Natur
- Sicherheitstüren Argos RC3
- Premium Türbänder Simonswerk, Beschläge Griffwerk und Lüftungsgitter mit Schalldämmung
- Höhe der Türen 210 cm

ÜBER DAS PROJEKT

Auf bislang ungenutzten Grundstücken der Rohanský-Insel entsteht eines der aktuell größten Immobilienentwicklungsprojekte Prags – Rohan City. Es umfasst Wohn- und Gewerberäume sowie großzügig gestaltete Bereiche zur Entspannung.







Muss Glas immer durchsichtig sein? Keineswegs. Ein eindrucksvolles Beispiel dafür ist die außergewöhnliche und zeitlose Kombination von Furnierholztüren mit dem schwarzen Glas Connex Black.



Die Zwangsbelüftung zwischen einzelnen Räumen ist ein aktuelles Thema. Wir bieten verschiedene Lösungen an, die dank einer Schalldämmung von 27 dB eine optimale Wahrung der Privatsphäre gewährleisten.

BRITISCHES VIERTEL

12600
Türen

BAUINVESTOR

FINEP

ARCHITEKT

ABM architekti

AUSFÜHRENDER PARTNER

SAPELI Development

ORT

Prag

SPEZIFIZIERUNG DER TÜREN

- stumpf einschlagende Türen Elegant
- Umfassungszargen Normal
- Sicherheitstüren Golias/Argos RC3
- Premium Türbänder Simonswerk, Beschläge M&T

ÜBER DAS PROJEKT

Das umfangreiche Projekt Britisches Viertel, zu dem auch Wohn- und Gewerberäume gehören, erstreckt sich rund um die Metrostation B Stodůlky. Den Bewohnern stehen zahlreiche Geschäfte, Dienstleistungen, Erholungsbereiche sowie ein Spielplatz für Jung und Alt zur Verfügung.







Die Farbe Weiß ist ein zeitloses Phänomen und ermöglicht eine harmonische Abstimmung des Innenraums mit dem Fußboden, den Möbeln und anderen Ausstattungsdetails.



Fotografie der Innenräume: FINEP



Für Kunden, die natürlichen Materialien den Vorzug geben, sind Furniertüren die ideale Wahl.

WOHNRESIDENZ OLIVA

72
Türen

BAUINVESTOR

Rezidence Oliva s. r. o.

ARCHITEKT

A69 architekti s. r. o.

AUSFÜHRENDER PARTNER

B.V.A. s. r. o., Olmütz

ORT

Prag

SPEZIFIZIERUNG DER TÜREN

- Sicherheitstüren Golias RC3
- Oberfläche HPL-Laminat Weiß Perle
- Rosetten-Sicherheitsbeschläge M&T

ÜBER DAS PROJEKT

Die Wohnresidenz Oliva ist ein modernes Wohnprojekt mit 72 Wohnungen, gelegen in unmittelbarer Nähe des Parks Brumlovka im beliebten Stadtteil Prag 4 - Michle. Die Bewohner genießen eine umfassende kommunale Infrastruktur und leben gleichzeitig fernab des städtischen Trubels.







Das Eingangstor jeder Wohnung sollte eine zuverlässige Sicherheitstür sein, die nicht nur Schutz vor Einbruch bietet, sondern auch vor Feuer, Rauch und Lärm aus den Gemeinschaftsbereichen.



Ein wesentlicher Bestandteil jeder Sicherheitstür sind hochwertige Sicherheitsbeschläge, die es potenziellen Einbrechern erheblich erschweren, sie zu überwinden.

WOHNHAUS PROKOPA VELIKÉHO

57

Türen

BAUINVESTOR

Immobilien- und Wohnungsgenossenschaft Brünn

ARCHITEKT

Ing. Tomáš Vymětal

AUSFÜHRENDER PARTNER

SAPELI Centrum Brünn

ORT

Brünn

SPEZIFIZIERUNG DER TÜREN

- reversöffnende und stumpf einschlagende Türen Elegant
- Oberfläche Furnier Eiche Amerikanisch und Eiche astig
- Magnetschlösser, Premium Türbänder Simonswerk, Beschläge M&T

ÜBER DAS PROJEKT

Das Wohnhaus Prokopa Velikého liegt im Brünner Stadtteil Líšeň. Dieses exklusive Projekt mit zehn Wohneinheiten wurde vom Architekten Tomáš Vymětal entworfen.







Es ist empfehlenswert, die Spezifikationen der einzelnen Türen an die jeweilige Situation anzupassen. So sollten beispielsweise Badtüren idealerweise mit Klimafunktionen ausgestattet sein.



Wir sind auf Furniertüren spezialisiert und passen das gewählte Dekor individuell an die Wünsche unserer Kunden an.

COMENIUS



BAUINVESTOR

J&T REAL ESTATE CZ, a. s.

ARCHITEKT

J&T Real Estate a architektonický ateliér KAAMA

AUSFÜHRENDER PARTNER

SAPELI Development

ORT

Prag

SPEZIFIZIERUNG DER TÜREN

- gefälzte Türen Elegant
- Oberfläche HPL-Laminat in zweifarbiger Ausführung
- elektromechanische Schlösser ASSA ABLOY mit Zugangskontrolle

ÜBER DAS PROJEKT

In einer begehrten Prager Lage, an der Grenze der Stadtviertel Větrník und Petřiny, entstehen neue attraktive Wohnungen – ideal nicht nur für junge Berufstätige. Das Haus Comenius, ein Projekt von J&T Real Estate und dem Architekturbüro KAAMA, setzt einen völlig neuen Standard für modernes Wohnen.





WOHNRESIDENZ HELENIK

65
Türen

BAUINVESTOR

Helénská Residence s. r. o.

ARCHITEKT

CMC Architects, a. s.

AUSFÜHRENDER PARTNER

Vše pro interiér-APOLO s. r. o.

ORT

Prag

SPEZIFIZIERUNG DER TÜREN

- stumpf einschlagende Türen und Schiebetüren Bergamo
- Oberfläche Farbe Premium RAL 9010
- Glastüren Sapglass
- Glaswände mit Schiebetüren
- Beschläge M&T
- Höhe 240 cm

ÜBER DAS PROJEKT

Im traditionellen Prager Wohnviertel Vinohrady liegt die Wohnresidenz Helenika mit 12 einzigartigen Wohnungen. Die in den 1920er-Jahren erbaute Villa ist von einem Privatgarten umgeben und bietet ihren Bewohnern einen exklusiven Ausblick auf das Panorama Prags.







Das in den verglasten Wänden verwendete Glas – sei es in Kombination mit minimalistischen Aluminium- oder Holzprofilen – ist gehärtet und somit äußerst sicher.



Die Messingbeschläge verbinden hochwertige Verarbeitung mit zeitlosem Design.

GEWERBE- UND VERWALTUNGS- OBJEKTE

Wie im Wohnungsbau gibt es auch bei Verwaltungsgebäuden eine deutliche Weiterentwicklung der Innenausstattung, einschließlich der Türen im Komplettsset. Unabhängig davon, ob es sich um einen modernen Open Space oder ein klassisches Bürokonzept handelt, stellt sich häufig die Frage, wie Funktions - und Arbeitsbereiche auf einer Etage optimal voneinander getrennt werden können. Gleichzeitig besteht in der Regel der Bedarf an mehreren Besprechungsräumen, die sowohl für informelle Treffen als auch für vertrauliche Meetings genutzt werden können.

KINO MORAVA

4

Türen

BAUINVESTOR

Stadt Veselí nad Moravou

ARCHITEKT

Ing. arch. Jitka Pešková

AUSFÜHRENDER PARTNER

SAPELI Centrum Zlin

ORT

Wessely an der March

SPEZIFIZIERUNG DER TÜREN

- gefälzte Türen Elegant
- Oberfläche Furnier Eiche amerikanisch und CPL-Laminat Weiß Glatt
- atypische Ausführung der Zargen
- Beschläge M&T

ÜBER DAS PROJEKT

Das Kino Morava wurde umfangreich rekonstruiert. Modernisiert wurden nicht nur die Vorführtechnologien, sondern auch die Lüftungstechnik und die Akustik. Zudem wurden die Sitze ausgetauscht und die Garderoben erweitert. Generalunternehmer der baulichen Anpassungen war die Firma AB stavby.



KINO MORAVA

KINO MORAVA





Das gewählte Furnier kann durch Beizen, Aufrauen oder Ölen individuell an das Interieur angepasst werden.



Perfekte Optik und einfache Pflege – das sind die Hauptmerkmale unserer Laminateoberflächen, die auch in einer antibakteriellen Ausführung erhältlich sind.

RED COURT

127
Türen

BAUINVESTOR

J&T REAL ESTATE CZ, a. s.

ARCHITEKT

CMC Architects

AUSFÜHRENDER PARTNER

SAPELI Development

ORT

Prag

SPEZIFIZIERUNG DER TÜREN

- stumpf einschlagende Türen Elegant
- Türen mit Spezialanpassung für bauseitige Betonverpachtung
- verborgene Alu-Zargen SAP
- Premium Türbänder Simonswerk und verborgene Türschließer GEZE Boxer

ÜBER DAS PROJEKT

Das architektonische Konzept Red Court, inspiriert von der industriellen Vergangenheit des Standorts, ist ein Verwaltungsgebäude an einem attraktiven Standort in unmittelbarer Nähe der Metrostation Invalidovna.





PRIMARK

80
Türen

BAUINVESTOR

Primark

ARCHITEKT

ILD:Architecture

AUSFÜHRENDER PARTNER

SAPELI Unlimited Prag

ORT

Prag

SPEZIFIZIERUNG DER TÜREN

- gefälzte Türen Elegant
- Oberfläche HPL-Laminat, das Primark weltweit in seinen Objekten verwendet
- verborgene Alu-Zargen SAP
- Beschläge für Pendeltüren, Panikstangen

ÜBER DAS PROJEKT

Die irische Marke Primark eröffnete ihr erstes Geschäft in Tschechien in einem neuen Gebäude, das den oberen Teil des Prager Wenzelsplatzes belebt. Für die architektonische Gestaltung des Geschäfts und der Nebenräume zeichnet das Londoner Büro ILD:Architecture verantwortlich.







210

390

Technische Türen sind ein unverzichtbarer Bestandteil jedes Gebäudes. Sie können dezent in den Hintergrund treten oder, im Gegenteil, das Interieur durch außergewöhnliche Oberflächenbehandlungen oder Premium - Funktionsextras besonders aufwerten.



Innentüren sollten nicht nur optisch überzeugen, sondern auch zuverlässig funktionieren und bei Bedarf ihre Umgebung schützen.

KAWASAKI VERKAUFSSTELLE

15
Türen

BAUINVESTOR

Foester, a. s.

AUSFÜHRENDER PARTNER

SAPELI Centrum Brünn

ORT

Brünn-Mödritz

SPEZIFIZIERUNG DER TÜREN

- stumpf einschlagende Türen Elegant
- Oberfläche Farbe Premium RAL 9005, 7016
- Umfassungszargen Normal
- Premium Türbänder Simonswerk
- Beschläge M&T in schwarzer wie auch traditioneller Satinfarbe

ÜBER DAS PROJEKT

Die Verkaufsstelle des Importeurs der japanischen Motorradmarke Kawasaki befindet sich in Brünn-Mödritz. Das Interieur ist in den charakteristischen Farben von Kawasaki gestaltet – Grün und Dunkelanthrazit. Die ausgewählten Türen von SAPELI ergänzen das Design perfekt und harmonisieren ideal mit dem Verkaufsbereich.



 **Kawasaki**





Matte Laminatoberflächen erfreuen sich zunehmender Beliebtheit, vor allem dank ihrer Anti-Touch-Beschichtung. Dies macht die Pflege besonders unkompliziert.



Der durch eine verglaste Wand abgetrennte Gemeinschaftsraum bietet auch ohne Milchglas ausreichend Privatsphäre.

BISTRO ŠODÓ

5

Türen

BAUINVESTOR

Bistro Šodó

ARCHITEKT

Mgr. Petra Stein, DiS., a Jan Jašek

AUSFÜHRENDER PARTNER

SAPELI Unlimited Prag

ORT

Prag

SPEZIFIZIERUNG DER TÜREN

- reversöffnende Türen und Schiebetüren Elegant
- Oberfläche Karton (finale Gestaltung in der Regie einer Designerin)
- Alu-Zargen SAP
- Premium Türbänder Simonswerk, Beschläge M&T in der speziellen weißen Oberflächenbehandlung White

ÜBER DAS PROJEKT

Im Prager Stadtteil Dejvice hat kürzlich ein kleines, gemütliches Bistro eröffnet, das nicht nur zu Kaffee und Kuchen, sondern auch zu einem Mittagessen oder einem Glas Wein mit Freunden einlädt. Zur angenehmen Atmosphäre trägt das schlicht gestaltete Interieur bei, in dem Weiß und Holz dominieren.





Die Oberflächenbehandlung Karton bietet die Möglichkeit, die Türflächen ganz nach eigener Vorstellung individuell zu gestalten.



Alternative Türöffnungssysteme, wie Schiebetüren mit Zarge oder reversöffnende Türen mit Magnetschloss, ermöglichen eine optimale Raumnutzung.

REISEBÜRO BLUE STYLE



BAUINVESTOR

Cestovní kancelář Blue Style a. s.

ARCHITEKT

Tomáš Menčl

AUSFÜHRENDE PARTNER

SAPELI Unlimited Prag

ORT

Prag

SPEZIFIZIERUNG DER TÜREN

- reversöffnende und stumpf einschlagende Türen Elegant
- Oberfläche Farbe Premium RAL 9003 und Furnier Eiche sägerau
- moderne Umfassungszargen Obtus
- Beschläge M&T in schwarzer Farbe
- Höhe 210 cm

ÜBER DAS PROJEKT

Die Türen in den modernen Verwaltungsbereichen des Reisebüros Blue Style, entworfen vom Architekten Tomáš Menčl, tragen die Marke SAPELI. Eine zentrale Anforderung des Reisebüros war, dass die Türen optisch zur Wandverkleidung passen.



bluestyle 





Der zunehmend beliebte Schwarz-Weiß-Kontrast lässt sich perfekt durch die Kombination einer weißen Tür mit schwarzen Beschlägen umsetzen.



Für eine optische Vereinheitlichung aller Türen sorgt der Einsatz revers öffnender Türen, die das Erscheinungsbild von stumpf einschlagenden Türen haben.

KFC

12

Türen

BAUINVESTOR

KK Výstavby, spol. s r. o.

AUSFÜHRENDER PARTNER

Čáslavské APOLO s. r. o.

ORT

Tschechische Republik und Slowakei

SPEZIFIZIERUNG DER TÜREN

- gefälzte Türen Elegant
- Oberfläche CPL-Laminat U961 und Grau
- Stahlzargen SAP
- Beschläge M&T
- Türschließer Lanos
- atypische Ausführung der Lüftungsgitter, eingefräste Sockelbleche und Schutzbleche unter den Beschlägen

ÜBER DAS PROJEKT

Die Firma APOLO begann bereits 2017, Türen und Zargen für KFC zu liefern. Neben neuen Produkten bietet sie auch Serviceleistungen und Reparaturen an. Zu den neu rekonstruierten Restaurants gehören unter anderem die KFC-Filialen in Brunn, Teplice, Zličín und Rozvadov.







Die Türen in einem Restaurant dieses Typs müssen wirklich sehr robust sein, da sie täglich von Hunderten bis Tausenden Menschen passiert werden.



Für ganz Europa werden sie in einer RAL-Farbe lackiert, die sich je nach Kundenzone und Nebenbereichen unterscheidet.

HOTEL- KOMPLEXE

Perfekte Optik, attraktives Design und einfache Wartung – das sind die Kerneigenschaften von Hoteltüren, denen wir bei SAPEL besondere Aufmerksamkeit widmen. Diese Türen sind in vielerlei Hinsicht speziell, da sie zu den am stärksten beanspruchten Innentürtypen gehören. Idealerweise sollten sie mit einer besonders widerstandsfähigen Oberflächenbehandlung versehen werden, wie etwa extrem robusten HPL-Laminaten.



HOTEL PRESIDENT

53

Türen

BAUINVESTOR

HLG Stav Bottoli

ARCHITEKT

Ateliér Morix, ak. arch. Jaromír Pizinger
& Ing. arch. Naďa Pizinger

AUSFÜHRENDER PARTNER

SAPELI Unlimited Prag

ORT

Prag

SPEZIFIZIERUNG DER TÜREN

- stumpf einschlagende und reversöffnende Türen Elegant
- Oberfläche Furnier Eiche Amerikanisch
- Alu-Zargen JAP
- atypische Türhöhe
- elektronische Zugangssysteme, Beschläge M&T

ÜBER DAS PROJEKT

Das brutalistische Hotel President in der Altstadt im Zentrum Prags wurde in den letzten Jahren umfassend renoviert. Die architektonische Leitung lag beim Atelier Morix, das von den Eheleuten Jaromír und Naďa Pinzinger geführt wird.






HOTEL PRESIDENT

THE PRESIDENT
HOTEL

1000



Für das Luxushotel President wurden Türen von höchstem Standard ausgewählt, die perfekt mit dem Design des Interieurs harmonisieren.



Im Hotel wurden mehrere Typen von Türen installiert, so dass die einzelnen Türen die Komposition des gegebenen Raums abrunden. Die atypische Höhe der Türen, die verdeckt liegenden Zargen und eine Reihe nicht alltäglicher Details harmonisieren perfekt mit dem Stil des Objekts.

RESORT ALDROV

70
Türen

BAUINVESTOR

Crescon

ARCHITEKT

Ing. Luboš Rajniš

AUSFÜHRENDER PARTNER

SAPELI Unlimited Prag

ORT

Witkowitz im Riesengebirge

SPEZIFIZIERUNG DER TÜREN

- stumpf einschlagende Türen Elegant
- Oberfläche aus Mehrschichtplatten mit einer einseitigen Deckschicht aus Altholz
- Eine vollständig atypische Lösung, maßgeschneidert für das gegebene Projekt – von der Oberfläche bis zur Konstruktion
- Premium Türbänder Simonswerk, schwarze Beschläge M&T

ÜBER DAS PROJEKT

Das Aldrov Resort, gelegen im beliebten Skizentrum Witkowitz, greift die traditionelle Architektur des Riesengebirges auf. In acht Chalets sind insgesamt 139 moderne Appartements untergebracht. Den Bewohnern stehen ein Restaurant sowie ein SPA-Bereich zur Verfügung.







Im SPA-Bereich wurden Schiebetüren mit einer HPL-Oberfläche installiert, die das Interieur perfekt ergänzen und eine Atmosphäre der Entspannung und ungestörten Erholung schaffen.



Die Kombination einer Steinmauer mit einer furnierten verglasten Tür und schwarzen Beschlägen unterstreicht den Gebirgsstil perfekt. Die Chalet-Türen aus Altholz sind das Juwel des Interieurs.

Zwischen den Umkleiden und Duschen wurde der Türflügel Egger mit der HPL-Oberfläche U961 PT in eine Zarge aus Altholz eingesetzt.



Leidenschaftliche Skifahrer werden von den Chalet-Türen begeistert sein, deren Design von verschnitten italienischen Skizentren inspiriert wurde.



SCHWALBENHAUS

37

Türen

BAUINVESTOR

Vlaštovčí dům

ARCHITEKT

Designérka Tereza Zmátlová

AUSFÜHRENDER PARTNER

SAPELI Centrum Königgrätz

ORT

Neustadt an der Mettau

SPEZIFIZIERUNG DER TÜREN

- gefälzte Türen Elegant
- Oberfläche Furnier Eiche Astig und CPL-Laminat Eiche Arktik Weiß
- in einigen Zimmern lediglich eine Durchgangszarge ohne Tür
- Brandschutz-Eingangstüren Argos
- Beschläge M&T

ÜBER DAS PROJEKT

Das Schwalbenhaus, gelegen im historischen Teil von Neustadt an der Mettau, blickt auf eine Geschichte zurück, die bis ins 16. Jahrhundert reicht. In diesem Kulturdenkmal, das kürzlich restauriert wurde, entstanden eine Pension mit neun Zimmern, ein Bistro und eine Bäckerei. Bei der Gestaltung der Innenräume stand den Besitzern die Designerin Tereza Zmátlová zur Seite.







Die gemütlichen, heimeligen Räume, in denen Parkettböden und weiße Farbtöne dominieren, wurden durch Eichentüren ergänzt, die den Stil des gesamten Interieurs harmonisch abrunden.



Die bis ins Detail durchdachten Innentüren fügen sich nahtlos in das Gesamtkonzept des Objekts ein.

In den Sanitäräumen der Pension wurden zwei Dekore geschmackvoll miteinander kombiniert.



Die Türen im Schwalbenhaus, gelegen im historischen Teil von Neustadt an der Mettau, passen sich mit ihrem Dekor harmonisch in das Ambiente des denkmalgeschützten Gebäudes ein.



SCHEUNE VON DRŽOWITZ

27

Türen

BAUINVESTOR

Držovická stodola

ARCHITEKT

m4 architekti

AUSFÜHRENDER PARTNER

SAPELI Unlimited Prag

ORT

Držowitz

SPEZIFIZIERUNG DER TÜREN

- stumpf einschlagende und gefälzte Türen einschließlich einer Pendeltür
- Oberfläche Farbe Premium RAL 7016 und CPL-Laminat Weiß Glatt
- Stahlzargen SAP und moderne Umfassungszargen Obtus
- Schiebetüren mit einer Höhe von 260 cm und Schiene an der Decke laufend
- Beschläge M&T

ÜBER DAS PROJEKT

Die Držowitzter Scheune liegt in der gleichnamigen Gemeinde im Böhmisches Mittelgebirge. Das Areal umfasst ein rekonstruiertes Gebäude sowie einen Neubau, der anstelle eines früheren Wirtschaftsgebäudes errichtet wurde.







Das minimalistische Raumkonzept rückt die Innentüren, die in höchster Qualitätsstufe lackiert wurden, in den Fokus.



Die Türen setzen einen markanten Kontrast und ragen mit ihrer Höhe von 260 cm als dominierendes Element des Interieurs hervor.

Die Türen in der Farbe RAL 7015 setzen einen Kontrast zu den weißen Kacheln und der Holzverkleidung. Im Interieur sind alle Details harmonisch aufeinander abgestimmt.



Die schwarzen Türen sind die ideale Wahl für einen modernen, minimalistischen Stil. Ihre Farbe spielt eine zentrale Rolle dabei, die Türen nahtlos in die restliche Einrichtung zu integrieren.



GESUNDHEITS- EINRICHTUNGEN

Die intensive Nutzung in Krankenhäusern erfordert, dass Türen standardmäßig in einer robusten Objektausführung geliefert werden. Doch das ist nur eine von vielen Anforderungen. Türen in Gesundheitseinrichtungen müssen besonders widerstandsfähig, flexibel und wartungsfreundlich sein. Gleichzeitig sollten sie spezifische Eigenschaften erfüllen und von höchster Verarbeitungsqualität sein.

SKLAD ZDRAVO
MATERIÁLU

B5086



KRANKENHAUS PILGRAM

298
Türen

BAUINVESTOR

Krankenhaus Pilgram

AUSFÜHRENDER PARTNER

SAPOLI Development

ORT

Pilgram

SPEZIFIZIERUNG DER TÜREN

- gefälzte Türen Elegant
- Oberfläche HPL-Laminat
- wasserfeste Türen Neptun
- zweiteilige Stahlzargen SAP

ÜBER DAS PROJEKT

Das Krankenhaus in Pilgram wurde teilweise saniert und gleichzeitig durch neue Gebäude erweitert.

Zu den Neubauten gehören ein Kinderpavillon, ein Pavillon für Gynäkologie und Geburtshilfe sowie die neurologische Abteilung.



MOCSNICE
HŘIMOV



DINU

ŠVEJDA PAVILLON

85
Türen

BAUINVESTOR

Masaryk-Institut für Onkologie

ARCHITEKT

ATELIER 2002

AUSFÜHRENDER PARTNER

SAPELI Centrum Brunn

ORT

Brunn

SPEZIFIZIERUNG DER TÜREN

- stumpf einschlagende Türen Elegant
- Schiebetüren mit Luftschalldämmung und Elektroantrieb in Zusammenarbeit mit der Firma Adavsys
- Oberfläche HPL-Laminat und Furnier Buche Natur
- Stahlzargen SAP RAL 5008
- Autorengrafik mit Digitaldrucktechnologie


ÜBER DAS PROJEKT

Der Švejda-Pavillon ist Teil des Masaryk-Instituts für Onkologie in Brunn. Im Rahmen dieses Pavillons wurde ein modernes Bronchoskopiezentrum errichtet, das auf die Untersuchung der inneren Atemwege spezialisiert ist. Zum Zentrum gehören ein Eingriffsaal, eine Ambulanz sowie mehrere Zimmer für Patienten vor und nach einer Operation.





WC FACIENDI ↓



SKLAD ZDRAVOTNÝCH
MATERIÁLŮ
810001



Die massiven Türflügel sind mit Grafiken verziert, die mithilfe modernster Digitaldrucktechnologie auf der Basis eines Entwurfs einer Künstlerin erstellt wurden. Dadurch erhält jede Tür ein einzigartiges und originelles Motiv.



Die Türen sind nicht nur eine originelle Ergänzung des Interieurs, sondern erfüllen zugleich die strengen Anforderungen einer Gesundheitseinrichtung.

CRIMED

38
Türen

BAUINVESTOR

Zentrum für Rehabilitation und integrierte Medizin

ARCHITEKT

Lucie Náhlavská und Innenraumdesignerin Katerina Kersey

AUSFÜHRENDER PARTNER

SAPELI Unlimited Prag

ORT

Podiebrad

SPEZIFIZIERUNG DER TÜREN

- Oberfläche aus Karton, der nachträglich an die Umgebungsfarbe angepasst wurde
- stumpf einschlagende Türen Elegant bauseits angestrichen
- stumpf einschlagende Glastüren Sapglass
- Zargen Latente und verborgene Alu-Zargen SAP
- Beschläge M&T

ÜBER DAS PROJEKT

Das Zentrum für Rehabilitation und integrierte Medizin (CRIMED) in Podiebrad ist eine private Klinik für Orthopädie und Rehabilitation. Sie spezialisiert sich auf die Prävention, Diagnose und Behandlung von Schmerzzuständen und Funktionsstörungen des Bewegungsapparats.





C R I M E D





Die gewählten Farben sind markant, mit einem Schwerpunkt auf harmonischen Pasteltönen. Im Interieur sind die Farbtöne von Wänden und Türen perfekt aufeinander abgestimmt.



Die Türen mit einer speziellen Kartonoberfläche ermöglichen es, dieselbe Farbe wie die umliegenden Wände zu verwenden, wodurch eine perfekte Harmonie im Raum geschaffen wird.

KRANKENHAUS IGLAU

1570
Türen

BAUINVESTOR

Krankenhaus Jihlava

ARCHITEKT

Architekti Penta

AUSFÜHRENDER PARTNER

Čáslavské APOLO

ORT

Iglau

SPEZIFIZIERUNG DER TÜREN

- gefälzte Türen Elegant
- Oberfläche CPL Weiß Glatt
- Strahlenschutztüren ergänzt mit HPL-Laminat von Polyrey
- Beschläge M&T

ÜBER DAS PROJEKT

Für die acht sanierten Etagen des Krankenhauses Iglau, in denen sich die Interne Abteilung und das PET-Zentrum befinden, wurden Türen und Zubehör geliefert. Die Montage erfolgte zwischen 2016 und 2019.





NEMOCNICE
JIHLAVA



WC

VE

Die weißen Türen im Krankenhaus Iglau sind eine zurückhaltende und stilvolle Wahl.



Das Gitter Elox wurde sowohl aus praktischen als auch aus ästhetischen Gründen gewählt.

BILDUNGS- EINRICHTUNGEN

Zu den häufigsten Projekten, mit denen SAPELI im Bereich öffentlicher Gebäude bei der Lieferung kompletter Türensätze betraut ist, zählen Schulen und Kindergärten. Widerstandsfähige Konstruktionen, spezielle Eigenschaften und eine passende Oberflächenbehandlung bilden die Grundlage dafür, dass die Türen ihren Zweck zuverlässig erfüllen und über viele Jahre hinweg einsatzbereit bleiben. Eine ideale Wahl ist die manuell aufgetragene Premium-Lackierung, die in einer breiten Palette von RAL - und NCS-Farbtönen erhältlich ist.



KINDERGARTEN ALBATROS

46
Türen

BAUINVESTOR

SKANSKA

ARCHITEKT

Architecture Interior Project

AUSFÜHRENDER PARTNER

SAPELI Development

ORT

Prag-Kbe1

SPEZIFIZIERUNG DER TÜREN

- gefälzte Türen Elegant
- Oberfläche HPL-Laminat in drei Farben und CPL-Laminat Weiß Perle
- Stahlzargen SAP

ÜBER DAS PROJEKT

Der Kindergarten SKANSKA in Prag-Kbe1 zeigt eindrucksvoll, dass Türen der Marke SAPELI in jedes Interieur passen. In diesem Fall dienen sie nicht nur als Design-Highlight, sondern erfüllen auch zusätzliche Funktionen.





MŠ ALBATROS





Türen aus HPL-Laminat schaffen nicht nur eine angenehme Atmosphäre, sondern sind auch robust genug, um dem lebhaften Temperament von Kindern und ihrem Umgang mit den Türen standzuhalten.



Im Kindergarten wurden Türen in einer vielfältigen Auswahl an Farbvarianten und Oberflächenbehandlungen installiert.

KUNST- GRUND- SCHULE

2

Türen

BAUINVESTOR

Zbyněk Mrkos Kunstgrundschule

ARCHITEKT

Ing. arch. Martin Borák, IS-ARCH s. r. o.

AUSFÜHRENDER PARTNER

SAPELI Unlimited Brunn

ORT

Brunn

SPEZIFIZIERUNG DER TÜREN

- doppelt gefälzte Türen Elegant
- Schallschutztüren mit einer Dämmung von 43 dB
- reversöffnende Türen mit atypischer Lamellen-Oberfläche
- Oberfläche HPL Antifinger matt, schwarz U9991
- minimalistische Umfassungszargen Mini Obtus
- Premium Türbänder Simonswerk und schwarze Beschläge M&T

ÜBER DAS PROJEKT

Die Brünner Zbyněk-Mrkos-Kunstgrundschule bietet fünf verschiedene Bereiche künstlerischer Bildung für über 900 Schüler und Studenten. Ziel des Projekts war es, Bühnentüren zu liefern, die sowohl funktional sind als auch die Ästhetik der Umgebung nicht stören.





Úroveň školy

jihomoravský kraj

**ZÁKLADNÍ
UMĚLECKÁ ŠKOLA**
PhDr. ZBYŇKA MRKOSE
DOŠLÍKOVA 48

TEBNI
YARNÝ
ČNÍ
MATICKÝ

Web školy
zus-brno.cz






Die präzise Fertigung mit Fokus auf Qualität und Widerstandsfähigkeit macht Türen der Marke SAPELLI zur idealen Wahl selbst für anspruchsvolle Einsatzbereiche wie Konzertsäle.



Hinter jeder Tür steckt Kreativität. Ein Beispiel dafür sind die HPL-Laminat-Türen in mattschwarzer Ausführung, kombiniert mit dem eleganten schwarzen Griff Entero II.

TECHNISCHE UND INDUSTRIE- OBJEKTE

Unsere technischen Türen sind in Kombination mit standardmäßigen Innentüren vielseitig einsetzbar – ob in Produktionsstätten, Lagerhallen oder anderen Objekten. Ein verstärkter Rahmen, eine robuste Konstruktion, erhöhte mechanische Widerstandsfähigkeit, spezielle Objektbeschläge und eine strapazierfähige Oberflächenbehandlung sind die wesentlichen Merkmale dieser Türen. SAPELI erfüllt all diese Anforderungen bis ins Detail.



PUMPA

35

Türen

ARCHITEKT

Ing. arch. Ivan Kolář a spolupracovníci

AUSFÜHRENDER PARTNER

SAPELI Unlimited Prag

ORT

Prag

SPEZIFIZIERUNG DER TÜREN

- stumpf einschlagende Türen Elegant
- Oberfläche CPL Esche
- zweiteilige Stahlzargen SAP RAL 9016
- Beschläge M&T

ÜBER DAS PROJEKT

Die Pumpa ist eine einzigartige Tankstelle an der Autobahn D1, Ausfahrt Průhonice. Der Komplex überzeugt mit einer hochmodernen Kraftstoffversorgung, einem Restaurant mit eigener Bäckerei, Grills sowie Ladesäulen für bis zu sechzehn Elektroautos.





PUMPA



STUDIO
KUNSTHAUS
MÜNCHEN

STUDIO
KUNSTHAUS
MÜNCHEN



Dank ihres modernen Designs und der präzisen Verarbeitung sorgen die Türen von SAPELLI für ein professionelles und zugleich einladendes Ambiente.



Die innovativen Türen aus CPL-Laminat wurden unter Berücksichtigung der neuesten Technologien und Trends entwickelt.

TANK- STELLEN BENZINA



BAUINVESTOR

Grestako s. r. o.

AUSFÜHRENDER PARTNER

Čáslavské APOLO s. r. o.

ORT

Tschechische Republik und Slowakei

SPEZIFIZIERUNG DER TÜREN

- gefälzte Türen Elegant
- Oberfläche Farbe Premium RAL 7012 und CPL-Laminat Weiß Glatt
- Stahlzargen SAP
- Beschläge M&T
- atypische Ausführung der Lüftungsgitter und gefräste Bleche unter dem Beschlag

ÜBER DAS PROJEKT

Die Firma APOLO begann bereits 2017 mit der Lieferung von Türen und Zargen der Marke SAPELI an die Tankstellen Benzina und Orlen. Neben der Bereitstellung neuer Produkte gewährleistet sie auch Service und Reparaturen.



ENZINA *plus*

IMA 19384 420


vezica
DIZEL
vezica
TIR

6 5



vezica
DIZEL
95
100
vezica
DIZEL

4





Die Lüftungsöffnungen gewährleisten eine optimale Frischluftzufuhr in den Räumen. Dank der robusten Beschlagbleche sind die Türen widerstandsfähig, wartungsfreundlich und erfüllen die strengen Hygienestandards.



Unsere hochwertigen Türschließer TS 2000 mit Arretierungsfunktion bieten maximale Sicherheit und hohen Komfort für alle Nutzer.

TANK- STELLEN MOL



BAUINVESTOR

KK Výstavby, spol. s r. o.

AUSFÜHRENDER PARTNER

Čáslavské APOLO s. r. o.

ORT

Tschechische Republik und Slowakei

SPEZIFIZIERUNG DER TÜREN

- gefälzte Türen Elegant
- Oberfläche HPL-Laminat Kronodesign 8995 SN Coco Bolo
- Stahlzargen SAP
- Beschläge M&T
- Türschließer Lanos
- atypische Ausführung der Lüftungsgitter und eingefräste Sockelbleche

ÜBER DAS PROJEKT

Die Firma APOLO liefert Türen nicht nur für private Wohnräume, sondern auch für gewerbliche Objekte. Dank ihrer Projekte begegnen Kunden den Produkten von SAPELI an zahlreichen öffentlichen Orten in der gesamten Tschechischen Republik.



MOL

MOL

EVO

100

95

90

511

IRNER

MOL

EVO

100


95

90





Ein großer Teil des MOL-Tankstellennetzes ist mit Türen der Marke SAPELI ausgestattet, wodurch ein harmonisches und einheitliches Design für alle Standorte geschaffen wurde.



Für die bisherigen 19 MOL-Tankstellen lieferte die Firma nicht nur sämtliche SAPELI-Laminattüren (Modell Elegant in HPL Coco Bolo), sondern auch Griffe, Lüftungsgitter, spezielle Türschließer für ein leichteres Öffnen und Schließen sowie doppelseitige Beschlagbleche.

EIGENHEIME UND VILLEN

Türen von SAPELI setzen stilvolle Akzente selbst in den luxuriösesten Eigenheimen. Sie sind mehr als nur funktionale Elemente – sie tragen aktiv zur Gestaltung des Wohnambientes bei.

Furnierte Türen überzeugen anspruchsvolle Kunden, die natürliche Materialien schätzen und ihre Türen als originelle Design - Elemente ins Interieur integrieren möchten. Laminattüren hingegen sind die ideale Wahl für Familien mit Kindern oder Haustieren, da sie besonders pflegeleicht und robust sind. Zudem bietet SAPELI die Möglichkeit, den Farbton der Türen perfekt auf die Küchenzeile, den Fußboden oder andere Interieur-Elemente abzustimmen.



FAMILIENVILLA

10
Türen

PROJEKTANT

Miroslav Švestka

AUSFÜHRENDER PARTNER

B.V.A. Mährisch Schönberg

ORT

Grulich

SPEZIFIZIERUNG DER TÜREN

- gefälzte Türen Elegant
- Oberfläche Furnier Risseiche in Öl Pure
- moderne Umfassungszargen Obtus
- Glastüren Sapglass
- Individuell gefertigtes Glasgeländer für Treppenaufgang und Terrasse

ÜBER DAS PROJEKT

Die moderne Villa in Grulich liegt in unmittelbarer Nähe einer Grünfläche und bietet ihren Besitzern einen traumhaften Blick in die Natur. Diese Nähe zur Natur spiegelt sich auch im Interieur wider, wo Holz als dominierendes Material eine zentrale Rolle spielt.







Risseiche zählt zu den Premium-Oberflächen im Sortiment der natürlichen Furniere von SAPELLI. Im Rahmen dieses Projekts in der Villa wurde zudem die Gestaltung der Duschnischen umgesetzt.



Die Glastür Sapglass, ergänzt durch eine Zarge im selben Furnier wie die übrigen Türen im Haus, führt in den SPA-Bereich.

FAMILIENVILLA

15
Türen

PROJEKTANT

Miroslav Švestka

AUSFÜHRENDER PARTNER

B.V.A. Mährisch Schönberg

ORT

Grulich

SPEZIFIZIERUNG DER TÜREN

- gefälzte und reversöffnende Türen Elegant
- Oberfläche Farbe Premium RAL 7037
- Anfertigung von Glasgeländern und maßgefertigten Duschnischen
- schwarze Magnetschlösser und Beschläge Griffwerk

ÜBER DAS PROJEKT

Im Interieur des neu erbauten Hauses in Grulich dominieren Weiß- und Grautöne, harmonisch kombiniert mit dem natürlichen Dekor der Fußböden. Glaselemente setzen moderne Akzente und runden den Stil perfekt ab.







Die lackierte Tür Elegant im faszinierenden Farbton RAL 7037 hebt sich mit ihrem Design deutlich von den üblichen grauen oder anthrazitfarbenen Oberflächen ab.



Die schwarzen Beschläge von Griffwerk, mit integrierter Schließtechnik im Türgriff, verleihen der Tür und dem gesamten Interieur ein perfektioniertes Design.

FAMILIENVILLA



ARCHITEKT

Ing. arch. Jana Schnappel Hamrová, Objectum s. r. o.

AUSFÜHRENDER PARTNER

SAPELI Unlimited Prag

ORT

Prag

SPEZIFIZIERUNG DER TÜREN

- stumpf einschlagende Türen und an der Decke laufende Schiebetüren Elegant
- Oberfläche Furnier Eiche sägerau
- Schiebetüren Sapglass
- verborgene Alu-Zargen SAP
- verborgene Sockelleisten
- Premium Türbänder Simonswerk, Beschläge M&T
- atypische Höhe der Türen und Oberlichter Glatt

ÜBER DAS PROJEKT

Umsetzung der Türen nach höchsten Standards.





Das Oberlicht Glatt ermöglichte außergewöhnliche Türmaße. In Kombination mit der verborgenen Zarge wirkt das Ensemble trotz seiner Größe äußerst minimalistisch.



Die einzigartige gegatterte Oberfläche ist ein Markenzeichen des Premium-Furniers Eiche sägerau. Das Furnier wurde mit Ölwachs versiegelt, wodurch es eine angenehme, matte Optik erhält.

FAMILIENVILLA

11

Türen

ARCHITEKT

Viktor Žák, Opočenský Valouch Architekti

AUSFÜHRENDER PARTNER

SAPELI Unlimited Prag

ORT

Prag

SPEZIFIZIERUNG DER TÜREN

- stumpf einschlagende Türen und Schiebetüren in der Wand laufend
- Oberfläche Furnier Eiche Natur in Öl Pure
- Zargen Latente und moderne Umfassungszargen Obtus
- schwarze Magnetschlösser, Premium Türbänder Simonswerk und Beschläge M&T
- Höhe 250 cm

ÜBER DAS PROJEKT

Luxuriöse Umsetzung einer Familienvilla.







Schwarze Beschläge harmonieren perfekt mit der warmen Honigfarbe des Eichenholzes. Ein Beispiel dafür ist die Griffmuschel Minimal von M&T.



Das mit natürlichem Öl versiegelte Furnier Eiche Natur verbindet Eleganz mit der natürlichen Ästhetik von Holz. Im Interieur harmoniert es perfekt mit dem Fußboden und bildet eine ideale Ergänzung zur weißen Farbgebung.

EINFAMILIENHAUS

5

Türen

AUSFÜHRENDER PARTNER

SAPELI Centrum Zlin

ORT

Bistritz am Hostein

SPEZIFIZIERUNG DER TÜREN

- revers öffnende, stumpf einschlagende Türen und Schiebetüren in der Wand laufend
- Oberfläche Risseiche gebürstet Risseiche in Öl Pure
- zweiflügelige in der Wand laufende Schiebetür
- Magnetschlösser, Premium Türbänder Simonswerk und Beschläge M&T

ÜBER DAS PROJEKT

Das Haus liegt in der idyllischen Natur der Gemeinde Bistritz am Hostein auf dem Gelände eines Reitstalls. Dort werden Dienstleistungen wie das Einstellen von Pferden, das Abrichten, Reittraining und entspannte Ausritte angeboten.







Die in der Wand laufende Schiebetür fügt sich perfekt in die furnierte Oberfläche aus Eiche ságerau ein und schafft eine elegante Kombination.



Das ausgewählte Furnier ergánzt die offen liegenden Balken im Interieur des Hauses auf harmonische Weise. Dank der reversen Öffnung entsteht eine einheitliche Optik der Türen, auch wenn diese in unterschiedliche Richtungen öffnen.

FAMILIENVILLA



AUSFÜHRENDER PARTNER

SAPELI Unlimited Wien

ORT

Wien

SPEZIFIZIERUNG DER TÜREN

- stumpf einschlagende Türen Tenga
- Oberfläche Furnier Risseiche in Öl Pure
- Premium Türbänder Simonswerk und Beschläge Griffwerk

ÜBER DAS PROJEKT

Im Rahmen der Renovierung des Hauses nach 30 Jahren wurden auch die alten Türen ausgetauscht. Das ursprüngliche Buchendekor wich einem modernen Eichendekor.







Der moderne Trend zu Türbeschlägen ohne Unterrossette wird hier durch den Einsatz eines Türgriffs von Griffwerk aufgegriffen, bei dem die Schließtechnik direkt im Griffkörper integriert ist.



Die mit dem natürlichen Öl Pure versiegelte Eiche sägerau fügt sich harmonisch in das Interieur des Hauses ein. Die waagerechte Ausrichtung des Holzdekors verleiht dem Design einen rustikalen Charme.

FAMILIENVILLA

12

Türen

AUSFÜHRENDER PARTNER

SAPELI Unlimited Wien

ORT

Wien

SPEZIFIZIERUNG DER TÜREN

- stumpf einschlagende und reversöffnende Türen Kubika
- Oberfläche Farbe Premium Weiß Glatt
- moderne Umfassungszargen Obtus
- magnetische Türstopper Stoppino
- Premium Türbänder Simonswerk und Beschläge Griffwerk
- Höhe 220 cm

ÜBER DAS PROJEKT

Ein britisches Ehepaar wünschte sich für eine renovierte Villa aus den 1930er-Jahren Rahmentüren. Die Umsetzung wurde noch vor der offiziellen Markteinführung dieser Modellreihe realisiert.





Die im Griffkörper verborgene Schließtechnik wurde von Griffwerk auch bei dem klassisch gestalteten Türgriff Lusy angewendet.



Die weiß lackierten Türen KUBIKA ergänzen die Atmosphäre der Villa aus den 1930er-Jahren perfekt und unterstreichen ihren zeitlosen Charme.

FAMILIENVILLA



AUSFÜHRENDER PARTNER

SAPELI Unlimited Wien

ORT

Velm-Himberg, Niederösterreich

SPEZIFIZIERUNG DER TÜREN

- gefälzte und reversöffnende Türen Elegant
- Oberfläche HPL-Laminat Antifinger matt Steingrau U727
- verborgene Alu-Zargen SAP
- magnetische Türstopper Stoppino
- Premium Türbänder Simonswerk und Beschläge Griffwerk
- Höhe mit Oberlicht 278,5 cm

ÜBER DAS PROJEKT

Dieses Projekt ist ein weiteres Ergebnis der Zusammenarbeit mit Lagerhaus St. Pölten. Der Kunde wählte Türen mit der Premium-Oberfläche HPL-Laminat Anti-Finger von der Firma Egger, kombiniert mit einer Aluminiumkante.







Die verborgenen Alu-Zargen und die Beschläge von Griffwerk vervollständigen die außergewöhnlich großen Türen in tiefmattem Laminat mit Anti-Finger-Effekt im Dekor Steingrau.



Die deckenhohe Tür fügt sich perfekt in die verborgene Zarge ein. Dank ihrer einfachen Handhabung ist sie auch ideal für ein Kinderzimmer geeignet.

EINFAMILIENHAUS

10
Türen

AUSFÜHRENDER PARTNER

AZ DVEŘE s. r. o.

ORT

Iglau

SPEZIFIZIERUNG DER TÜREN

- gefälzte Türen und Schiebtüren Elegant und Harmonie
- Oberfläche CPL-Laminat Eiche astig
- Umfassungszargen Normal und abgeschrägte Zargen
- Beschläge M&T in Schwarz

ÜBER DAS PROJEKT

Für den Neubau ihres Eigenheims am Stadtrand von Jihlava entschieden sich die jungen Besitzer für Türen der Marke SAPELI. Das gewählte Türdekor harmoniert perfekt mit den Fußböden und vervollständigt das moderne Interieur.







Das exklusive CPL-Laminat Eiche astig verleiht jedem Interieur einen besonderen Charme. In Kombination mit schwarzen Details wird selbst eine schlicht gestaltete Tür zu einem echten Blickfang.



Das minimalistische Schiebesystem trägt den treffenden Namen Minima. Die verglaste Tür Harmonie wird aufgrund ihrer eleganten Optik häufig mit glatten Volltüren kombiniert.

WOHNUNGEN

SAPELI produziert nicht nur Innentüren, sondern auch Wohnungseingangstüren, die dank strenger Tests effektiven Schutz vor Feuer und potenziellen Einbrüchen bieten. Kunden können aus einer umfangreichen Auswahl an Modellreihen, Materialien und Oberflächenbehandlungen wählen. Zum Sortiment gehören Drehtüren, revers öffnende Türen, Schiebe-, Falt- und Pendeltüren. Während die Standardhöhe bei 197 cm liegt, entscheiden sich immer mehr Kunden für höhere Türen, die den Wohnräumen mehr Offenheit und Licht verleihen. Auch für Kunden mit besonderen Anforderungen, wie individuellen Designs oder speziellen Maßen, bietet SAPELI maßgeschneiderte Lösungen.



WOHNUNG



AUSFÜHRENDER PARTNER

B.V.A. Mährisch Schönberg

ORT

Mährisch Schönberg

SPEZIFIZIERUNG DER TÜREN

- gefälzte Türen Elegant
- Oberfläche CPL-Laminat Kiefer Weiß
- Glastüren Sapglass
- Sicherheitstür Argos RC2
- schwarze Magnetschlösser und Beschläge M&T

ÜBER DAS PROJEKT

Das Projekt umfasst die vollständige Renovierung einer Wohnung in einem Plattenbau nach den Entwürfen der Besitzer. Als Katzenhalter entschieden sie sich aufgrund der hohen Widerstandsfähigkeit für Türen mit CPL-Laminat-Oberfläche.







Die Glastüren Sapglass mit Milchglas sind eine ausgezeichnete Wahl für Badezimmer, da sie sowohl ausreichend Licht als auch die nötige Privatsphäre bieten. Die Sicherheitswohnungstür Argos überzeugt mit einer hohen Schalldämmung und sorgt für zusätzlichen Komfort.



Die formschönen Beschläge M&T in schwarzer Ausführung mit Titanoberfläche bilden einen markanten Kontrast und ergänzen die helle Türoberfläche auf eindrucksvolle Weise.

WOHNUNG



ARCHITEKT

Ing. arch. Luděk Černý, LINK studio s. r. o.

AUSFÜHRENDER PARTNER

SAPELI Unlimited Prag

ORT

Prag

SPEZIFIZIERUNG DER TÜREN

- reversöffnende Türen und Schiebetüren Elegant
- Oberfläche Furnier Risseiche in Öl Clear und Farbe Premium RAL 9010 mit schwarzer Alu-Kante
- Zargen Latente
- schwarze Magnetschlösser, Premium Türbänder Simonswerk und Beschläge M&T
- Höhe 210 cm

ÜBER DAS PROJEKT

Dieses erfolgreiche Renovierungsprojekt einer Wohnung wurde unter Mitwirkung des Architekten Luděk Černý vom Studio LINK realisiert.







Schiebetüren mit Futter sind die beste Wahl, um Platz zu sparen. Dank der Möglichkeit der Schalldämmung sind sie auch für Räume geeignet, wo Sie Ruhe und Privatsphäre benötigen.



Türen mit der furnierten Oberfläche aus Eiche sägerau überzeugen durch ihre perfekte Optik. Nach der Behandlung mit hochwertigem Öl fühlen sie sich angenehm an und verströmen einen natürlichen, holzigen Duft.

WOHNRESIDENZ SADOVÁ

5

Türen

AUSFÜHRENDER PARTNER

SAPELI Centrum Zlin

ORT

Wohnresidenz Sadová

SPEZIFIZIERUNG DER TÜREN

- stumpf einschlagende und reversöffnende Türen Elegant
- Oberfläche Farbe Premium RAL 9003 und schwarze Alu-Kante
- verborgene Alu-Zargen SAP
- Premium Türbänder Simonswerk und schwarze Beschläge Griffwerk
- Höhe 240 cm

ÜBER DAS PROJEKT

Das moderne, minimalistische Interieur einer Wohnung in der Wohnresidenz Sadová in Zlin ist das Ergebnis der Zusammenarbeit mehrerer Architekten. Die vorherrschende Farbe Weiß prägt den Stil der Wohnung, mit dem auch die ausgewählten Türen perfekt harmonieren.





REZIDENCE SADO

7250





Das minimalistische Interieur zeichnet sich durch die dominierende weiße Farbe, schwarze Akzente und offen sichtbare Betondecken aus. Die exklusive Aluminiumkante und die außergewöhnliche Höhe der Türen ergänzen diesen Stil perfekt.



Eine Besonderheit der Beschläge von Griffwerk ist die im Türgriffkörper integrierte WC-Schließtechnik.

WOHNUNG



AUSFÜHRENDER PARTNER

SAPELI Unlimited Wien

ORT

Klosterneuburg, Niederösterreich

SPEZIFIZIERUNG DER TÜREN

- reversöffnende gefälzte Türen Elegant
- Oberfläche HPL-Laminat matt U999
- Umfassungszargen mit „falschem“ Oberlicht
- Premium Türbänder Simonswerk und schwarze Beschläge M&T

ÜBER DAS PROJEKT

SAPELI Unlimited konnte die besonderen Anforderungen des Kunden erfolgreich umsetzen. Für eine Wandöffnung von 205 cm wünschte sich der Kunde eine Tür, die optisch bis zur Decke reicht. Um dies zu erreichen, wurde die Verkleidung des Türsturzes auf eine Höhe von 251,5 cm erweitert und so das gewünschte Ergebnis erzielt.







Türen mit einer tiefmatten Oberfläche entsprechen den neuesten Trends im Innendesign. Selbstverständlich verfügen sie über eine Anti-Fingerprint-Beschichtung, die die Oberfläche vor Fingerabdrücken schützt



Die schwarzen Beschläge von M&T verfügen über eine einzigartige Titanoberfläche, die nicht nur optisch beeindruckt, sondern auch besonders kratzfest ist. Ihre Lebensdauer beträgt über 20 Jahre.

SAP ELI

**Pávovská 3104/15a
586 01 Jihlava**

Gültigkeit des Katalogs

Dieser Katalog ist gültig ab dem 1. März 2024 bis zur Veröffentlichung eines neuen Katalogs.

Rechte und Nutzung Alle Rechte vorbehalten. Die Verwendung oder Veröffentlichung, sei es vollständig oder auszugsweise, in gedruckter oder elektronischer Form, sowie die Nutzung der enthaltenen Texte, Abbildungen und Zeichnungen, ist ohne die ausdrückliche schriftliche Zustimmung der Firma SAP ELI, a. s., untersagt. Änderungen SAP ELI, a. s. behält sich das Recht vor, Produkte ohne vorherige Ankündigung zu ändern. Hinweis Dieser Katalog dient ausschließlich informativen und illustrativen Zwecken.

WWW.SAP ELI.AT